

Instructivo de Carga del Relevamiento General de Riesgos Laborales (RGRL DIGITAL)



La Resolución **SRT N° 25/2018** establece que Federación Patronal ART pone a su disposición un sistema electrónico de carga y presentación del Relevamiento General de Riesgos Laborales (R.G.R.L.), al cual los empleadores obligados podrán ingresar y completar, con carácter de declaración jurada, los datos del R.G.R.L. requeridos por las Resoluciones **S.R.T. N° 463** de fecha 11 de mayo de 2009 y **S.R.T. N° 741** de fecha 17 de mayo de 2010, modificatorias y reglamentarias, como formato alternativo a la presentación en formato físico (papel).

Se debe completar y presentar un R.L.G.R.L. para cada establecimiento propio en los siguientes momentos:

- Al Alta de la Póliza Digital (inicio de la afiliación)
- Al informar y dar de Alta un nuevo establecimiento. **(Previo a la carga del RGRL deberá primero dar de alta al Establecimiento. Esto se realiza desde el Menú Producción y en Domicilios de Riesgo deberá completar los datos del domicilio nuevo a informar)**
- A la renovación de la póliza, si nunca antes lo presentó para un establecimiento ya declarado.
- A la renovación de la póliza, si la empresa está incluida actualmente en los programas de Alta Siniestralidad definidos por la SRT: PESE (Res SRT 363/16) y PESE Pymes (Res SRT 20/18).
- Al informar una obra cuya duración de su actividad en la misma sea igual o superior a un año (acción complementaria del Aviso de Inicio de Obra y el Programa de Seguridad de Obra).
- Si posee una póliza vigente y nunca lo presentó para su/s establecimientos declarados.

La presentación de RGRL se realiza para:

- **Los establecimientos de riesgo**, que son todos los sitios donde los trabajadores deben permanecer o acudir por razón de su empleo y que se hallan bajo el control directo o indirecto del empleador, mientras estén prestando servicios efectivos para Usted.
- Establecimientos habituales de trabajo, sean propios o alquilados.
- Establecimientos de terceros donde se preste un servicio o se realiza una actividad permanente pero el establecimiento no es propio ni alquilado.

El Empleador deberá ingresar a nuestra página web institucional www.fedpat.com.ar y de allí dirigirse al sector

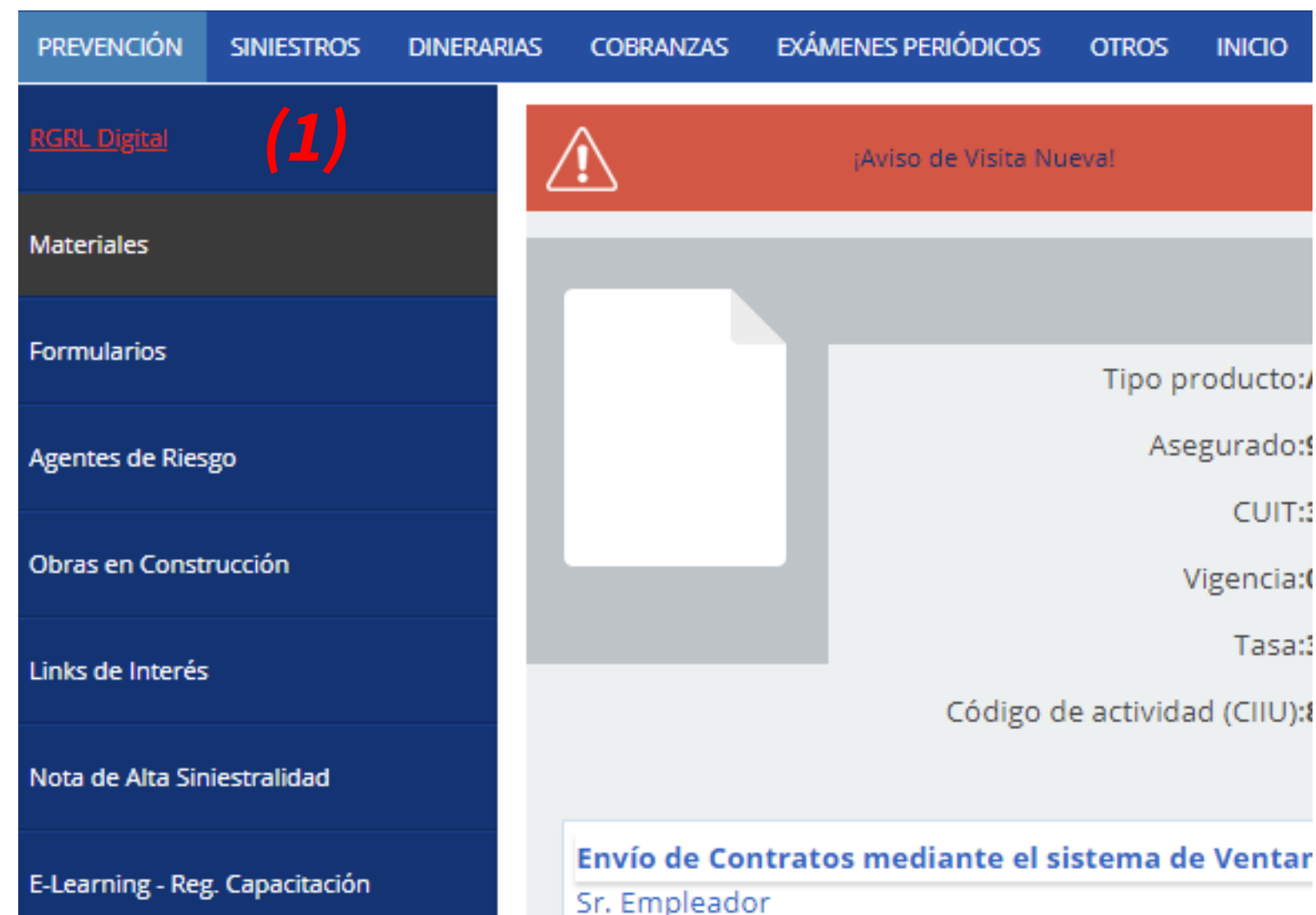
PORTAL ART

Ingresa en [Self Art Empleadores](#) con su usuario y contraseña. De no contar con los mismos podrá solicitarlas podrá solicitarlas vía mail a artproduccion@fedpat.com.ar



La carga del RGRL la podrá comenzar a realizar desde la opción: **RGRL Digital (1)** dentro del menú de **Prevención (2)**.

(2)



Podrá visualizar un detalle de todos los establecimientos vigentes propios. Y desde el ícono **CARGAR RGRL (1)** podrá comenzar a completar el relevamiento:

 **FEDERACIÓN PATRONAL SEGUROS S.A.U.**
Aseguradora de Riesgos del Trabajo

PRODUCCIÓNPREVENCIÓN SINIESTROS DINERARIAS COBRANZAS EXÁMENES PERIÓDICOS OTROS INICIO

Carga del RGRL para los Domicilios de Riesgo de Póliza de ART número

Nro. Estab		Calle	Número Casa	CP	Localidad	Cargar RGRL	Imprimir RGRL
96	51		770	1900	LA PLATA		

(1)

El proceso completo de carga y presentación se compone de cinco (5) solapas de datos.

A continuación le solicitamos que indique la cantidad de trabajadores que hay en ese establecimiento, (este campo no puede dejarse en blanco, ni numerarse con un numero 0).

Hecho esto, deberá elegir el Tipo de Cuestionario a llenar:



AGRO:

Establecimientos en donde las tareas desarrolladas sean exclusivamente agropecuarias.



CONSTRUCCION:

Para obras cuya duración sea igual o superior a un año, o para obradores fijos. **(Si se trata de un Traspaso, se debe presentar el R.G.R.L. si el plazo de obra restante para ese establecimiento supera el año a partir del Alta de la Póliza en Federación Patronal ART).**



INDUSTRIA:

Para todos aquellos establecimientos en donde las actividades o servicios realizados **NO sean CONSTRUCCION ni AGRO.**

*Campo Superficie Construida: Deberá completarse con un número entero sin decimales.



A partir de aquí podrá proceder a contestar el cuestionario, correspondiendo a realizarlo de la siguiente manera:

Usted deberá contestar a la pregunta señalada con un tilde en **SI** (*en caso de corresponder*) o **NO** (*a la cual se le exigirá una fecha de regularización de hasta un año*), y aquello que sea **no aplicable** a su actividad con un tilde en la columna de **NO APLICA**

A modo de resumen:

- **SI**
Si se cumple con el ítem.
- **NO**
Si NO SE CUMPLE con el ítem, proponiendo una **Fecha de Regularización** que no podrá ser superior a un año y en la que se compromete al cumplimiento del ítem.
- **NO APLICA**
El ítem no corresponde ni ser cumplido, ni ser regularizado.

Administración - Comercio - Industria


SERVICIO DE HIGIENE Y SEGURIDAD EN EL TRABAJO

1	¿ Dispone del Servicio de Higiene y Seguridad?	NO	29/09/2018
2	¿Cumple con las horas profesionales según Decreto 1338/96 ?	No Aplica	
3	¿ Posee documentación actualizada sobre análisis de riesgos y medidas preventivas, en los puestos de trabajo?	SI	


Una vez respondidas todas las preguntas, la carga del RGRL DIGITAL continúa presionando **SIGUIENTE** al pie de página.

OTRAS RESOLUCIONES LEGALES RELACIONADAS

159	¿El establecimiento se encuentra comprendido dentro de la Resolución 81/19 Registro de Agentes Cancerígenos?	Elija una Opción ▼
161	¿El establecimiento se encuentra comprendido dentro de la Resolución 743/03 Registro de Accidentes Mayores?	Elija una Opción ▼

 **Siguiente** **Cancelar**

Se encuentra ahora el Empleador en la Solapa **PLANILLA A – SUSTANCIAS Y AGENTES CANCERIGENOS**.

RGRL  **Planilla A** **Planilla C - Sust. Químicas** **Datos adicionales**

Listado de sustancias

Completar SI produzcan, importen, utilicen, obtengan en procesos intermedios, vendan y/o cedan a título gratuito las sustancias o agentes que se enumeran

LISTADO DE SUSTANCIAS Y AGENTES CANCERIGENOS

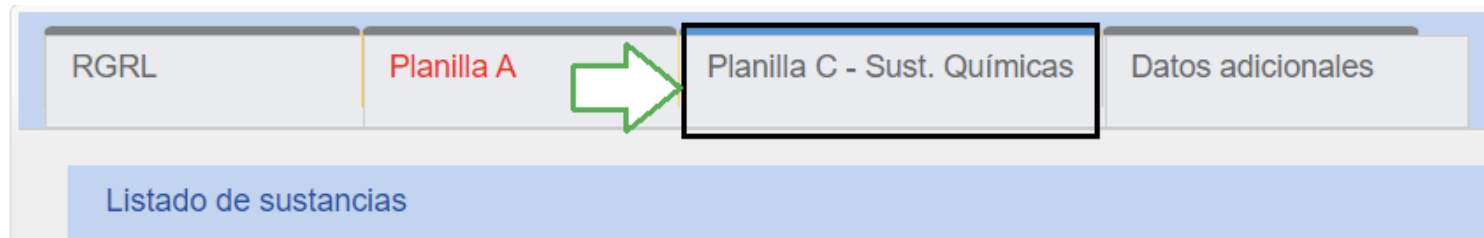
Deberá elegir SI cuando en el establecimiento por el cual se está presentando el R.G.R.L. se produzcan, importen, utilicen, obtengan en procesos intermedios, vendan y/o cedan a título gratuito las sustancias o agentes detalladas en la planilla A.

Nota:

Recuerde que declarando la presencia de una sustancia o agente cancerígeno de entre los listados en el Anexo I de la Resolución SRT 81/19 estará obligado anualmente a inscribirse al **SISTEMA DE VIGILANCIA Y CONTROL DE LA SALUD POR AGENTES CANCERIGENOS** regulado por la normativa mencionada.

Dicha inscripción deberá presentarse **TODOS LOS AÑOS ANTES DEL 1 DE ABRIL**. Continuar la carga del RGRL DIGITAL presionando al pie de página.

Se encuentra ahora en la Solapa **PLANILLA C – SUSTANCIAS QUIMICAS**.



Aquí deberá elegir **SI** cuando en el establecimiento por el cual está completando el RGRL se produzcan, importen, utilicen, obtengan en procesos intermedios, vendan y/o cedan a título gratuito las sustancias químicas (una, más de una o ninguna) detalladas en la Planilla C **en cantidad igual o mayor** a la cantidad consignada en el Anexo I de la Res. SRT 743/03.

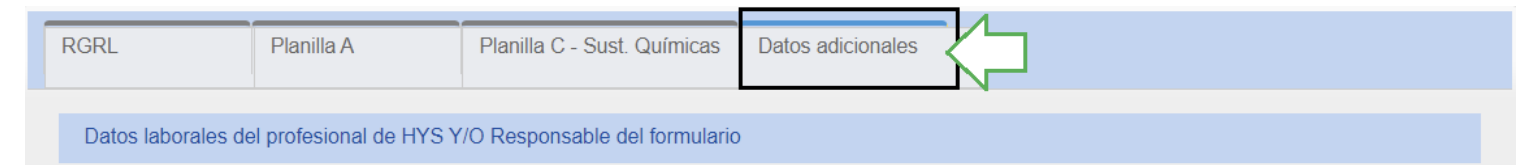
Caso contrario deberá indicarse como **NO APLICA**

Nota:

Recuerde que declarando la presencia de una o más de estas sustancia químicas en su establecimiento estará obligado anualmente a inscribirse al **Registro Nacional para la Prevención de Accidentes Industriales Mayores** regulado por la Resolución SRT 743/03 y a la presentación del Anexo I que forma parte de la citada norma **TODOS LOS AÑOS ANTES DEL 15 DE ABRIL**.

Continuar la carga del RGRL DIGITAL presionando **SIGUIENTE** al pie de página.

Se encuentra ahora en la solapa de **Datos Adicionales**.



En esta pantalla usted releva los datos del firmante y/responsables de sus servicios, entre otros.

Consideraciones a tener en cuenta al momento de Finalizar la carga de un RGRL digital

RGRL

Planilla A

Planilla C - Sust. Químicas

Datos adicionales

Datos laborales del profesional de HYS Y/O Responsable del formulario

Nombre y Apellido *

CUIL/CUIT *

Servicio HYS *

Elija una opción

Representación *

Elija una opción

Tipo:

☐ PROPIO
☐ CONTRATADO

Es Responsable: *

☐ SI
☐ NO

Título Habilitante

Entidad que entregó el título

N° de matrícula

Delegados Gremiales

Para agregar un nuevo delegado hacer click en

Legajo

Nombre del gremio

Contratistas

Para agregar un nuevo contratista hacer click en

CUIT

Nombre del Contratista

Confirmar

Cancelar

- ✓ Si la persona que completa el formulario no es el Responsable de Higiene y Seguridad deberá indicar **“Responsable que no es HyS”** donde solo completar aquellos datos obligatorios con *
- ✓ Campos: “Propio contratado; Título Habilitante; entidad que otorgo el titulo; N° de Matrícula” Solo deberá completarlos si se trata del Responsable en HyS de la empresa o Responsable de Medicina Laboral.
- ✓ Por ultimo De no contar con Delegado o Contratista deberá tildar la cruz **X** que figura en la ventana (a la izquierda de legajo) y cuit para excluirlos. Recuerde que si no excluye o completa los mismos no les permite genera el reporte.

Ya completado todos los datos requeridos, podrá finalizar la carga del RGRL DIGITAL, informárnoslo y dar por cumplido con la obligación de su presentación presionando el botón **CONFIRMAR**

Pudiendo acceder al mismo desde la opción inicial de RGRL DIGITAL, dentro de nuestro Menú de Prevención. Haciendo clic en la opción “Imprimir RGRL”. Tal y como muestra la siguiente imagen:

FEDERACION PATRONAL SEGUROS S.A

ASEGURADORA DE RIESGOS DEL TRABAJO

PREVENCIÓN

SINIESTROS

DINERARIAS

COBRANZAS

EXÁMENES PERIÓDICOS

OTROS

INICIO

Carga del RGRL para los Domicilios de Riesgo del Contrato de ART número 23901



Número	Calle	Número Casa	CP	Localidad	Tipo Producto	es Tercero	Cargar RGRL	Imprimir RGRL
96 51		770	1900	LA PLATA	GRAL	N		

En caso que deba realizar actualizaciones (Altas, Bajas o Modificaciones) al listado de Establecimientos detallados en la pantalla principal de carga del RGRL DIGITAL, deberá dirigirse a la opción del menú PRODUCCION – Domicilios de Riesgo donde podrán generar los mismos.



www.fedpat.com.ar